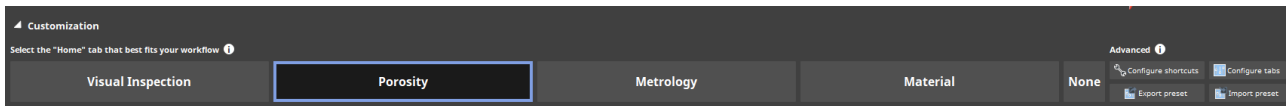


新しいリボンインターフェース

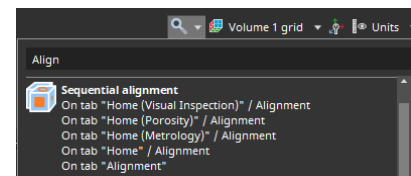
どこから始めれば？

ソフトウェアを開くときに、作業内容に最も適したホームタブを選択します。
定義済みホームタブには、特定のワークフローに関連するすべての機能が用意されています。なお、機能はいつでも変更できます（ファイル>はじめに）。



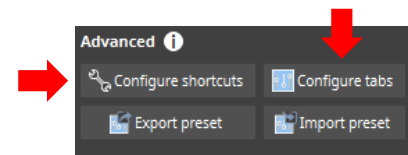
お探しのものが見つかりませんか？

お探しのコンテンツのありかがわからない場合は、右上の新しい検索機能を使用してください。



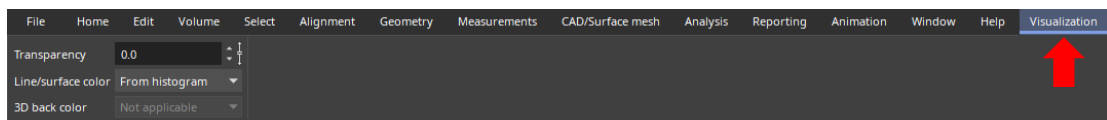
クリック数を減らしたいですか？

- リボンをカスタマイズし、お気に入りの機能を選択したホームタブに追加します（ファイル>設定タブ）
- カスタムショートカットを作成することで、すぐに機能にアクセスできるようになります（ファイル>ショートカットの設定）



ビフォーアフター

- 新しい用語：
"位置合わせ" は "アライメント" に改名されました
- ナビゲーションカーソル：
前： アイコンバーとインストルメントメニューにありました
現在： クイックアクセスツールバーと選択タブにあります
- コンテキスト機能：
前： 画面上で自由に移動できるコンテキストツールバーにありました
現在： リボンのコンテキストタブ（例：シーンツリーでボリウムを選択すると、可視化コンテキストタブが表示されます）にあります



ヒント

トレーニングコースの詳細については、www.volumegraphics.com/academy をご覧ください。