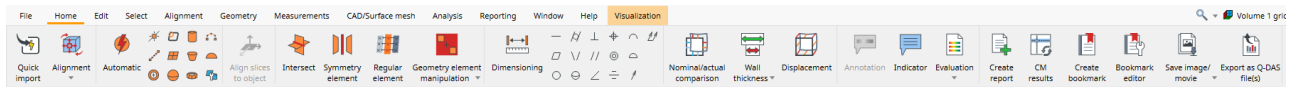


# Finden Sie sich auf der neuen Menüband-Benutzeroberfläche zurecht

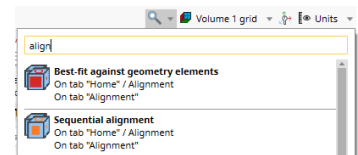
## Wo anfangen?

Die Registerkarte **Start** stellt eine Reihe von Funktionen zur Verfügung, die für den Messtechnik-Workflow besonders relevant sind. Die Funktionen sind stets auf den verschiedenen Registerkarten verfügbar, die immer vorhanden sind.



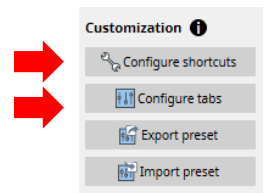
## Haben Sie nicht gefunden, wonach Sie suchten?

Wenn Sie nach einer Funktion suchen, sich aber nicht sicher sind, wo sie zu finden ist, verwenden Sie die neue Suchfunktion oben rechts.



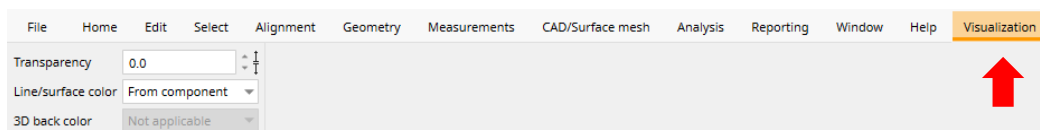
## Zu viele Klicks?

- Passen Sie das Menüband an und fügen Sie der **Start**-Registerkarte Ihre bevorzugten Funktionen hinzu (**Datei > Anpassen > Registerkarten konfigurieren**)
- Passen Sie Ihre Shortcuts an, um direkt auf Funktionen zuzugreifen (**Datei > Anpassen > Shortcuts konfigurieren**)



## Vorher und nachher

- Neue Terminologie:  
„Registrierung“ wurde in „Ausrichtung“ umbenannt
- Navigator:  
Vorher: In der Symbolleiste und im Menü **Instrumente**  
Jetzt: In der Symbolleiste für den Schnellzugriff und auf der Registerkarte **Auswählen**
- Kontextfunktionen:  
Vorher: Kontextabhängige Bedienleisten, die frei über den Bildschirm bewegt werden konnten  
Jetzt: Kontextregisterkarten im Menüband (z. B. erscheint die Kontextregisterkarte **Visualisierung**, wenn Sie im Szenebaum ein Volumen auswählen)



## Weitere Tipps und Tricks?

Nähere Informationen zu unserem Schulungsangebot finden Sie unter [www.volumegraphics.com/academy](http://www.volumegraphics.com/academy).