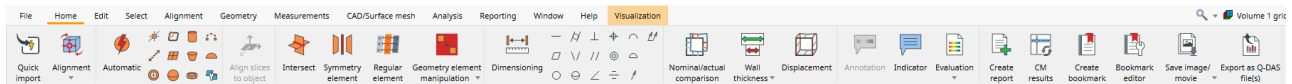


S'y retrouver dans la nouvelle interface à ruban

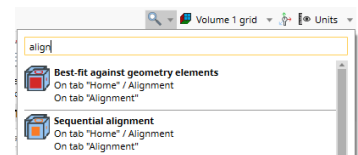
Par où commencer ?

L'onglet **Accueil** propose un ensemble de fonctions qui sont particulièrement pertinentes pour le flux de travail métrologique. Les fonctions restent disponibles sur les différents onglets dédiés qui sont toujours présents.



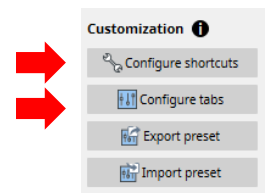
Vous n'avez pas trouvé ce que vous cherchiez ?

Si vous recherchez un contenu et que vous ne savez pas où le trouver, utilisez la nouvelle fonction de recherche située en haut à droite.



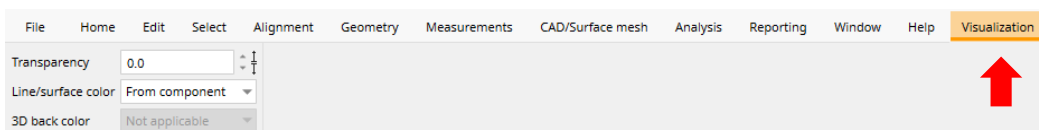
Trop de clics ?

- Personnalisez le ruban et ajoutez vos fonctions préférées à l'onglet **Accueil** (**Fichier > Personnaliser > Configurer onglets**)
- Personnalisez vos raccourcis pour accéder plus vite aux fonctions nécessaires (**Fichier > Personnaliser > Configurer raccourcis**)



Avant et après

- Nouvelle terminologie :**
Le terme « recalage » a été remplacé par le terme « alignement »
- Curseur de navigation :**
Avant : Se trouvait dans la barre d'icônes et dans le menu **Instruments**
Maintenant : Se trouve dans la barre d'outils d'accès rapide et dans l'onglet **Sélectionner**
- Fonctions contextuelles :**
Avant : Barres d'outils contextuelles flottant librement sur l'écran
Maintenant : Onglets contextuels affichés dans le ruban (par exemple, l'onglet contextuel **Visualisation** s'affichera lorsque vous sélectionnez un volume dans l'arborescence de scène)



Plus de conseils et d'astuces ?

Visitez www.volumegraphics.com/academy pour en savoir plus sur nos formations.