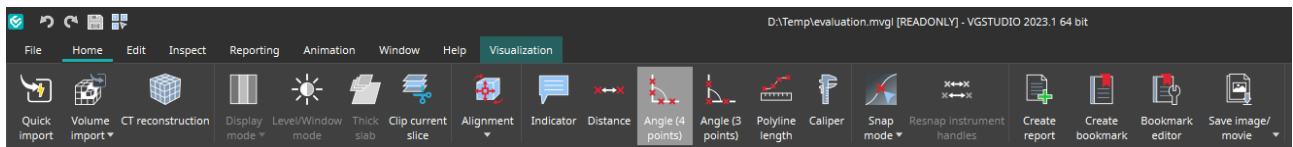


新しいリボンインターフェース

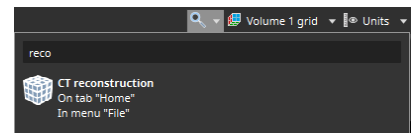
どこから始めれば？

ホームタブにはVGSTUDIOの関連機能があります。機能はさまざまな専用タブで利用できます。タブは常に表示されます。



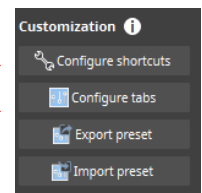
お探しのものが見つかりませんか？

お探しのコンテンツのありかがわからない場合は、右上の新しい検索機能を使用してください。



クリック数を減らしたいですか？

- リボンをカスタマイズし、お気に入りの機能を選択したホームタブに追加します（ファイル>カスタマイズ>設定タブ）
- カスタムショートカットを作成することで、すぐに機能にアクセスできるようになります（ファイル>カスタマイズ>ショートカットの設定）



ビフォーアフター

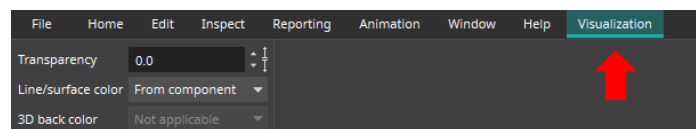
① ナビゲーションカーソル：

前： アイコンバーとインストールメニューにありました
現在： クイックアクセスツールバーと**確認**タブにあります



② コンテキスト機能：

前： 画面上で自由に移動できるコンテキストツールバーにありました
現在： リボンのコンテキストタブ（例：シーンツリーでボリウムを選択すると、**可視化**コンテキストタブが表示されます）にあります



ヒント

トレーニングコースの詳細については、www.volumegraphics.com/academyをご覧ください。