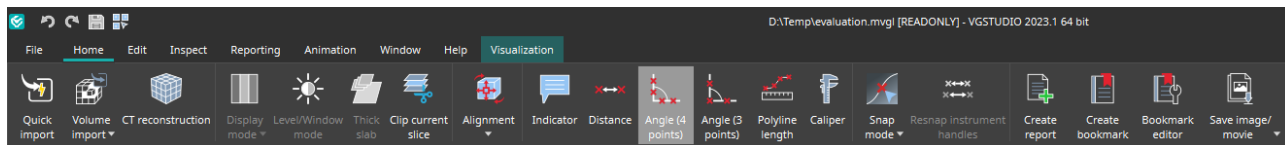


# 新功能区界面快速入门指南

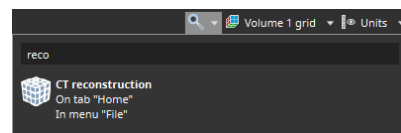
## 从哪里开始？

开始选项卡提供了 VGSTUDIO 相关功能的集合。这些功能还仍然存在于那些始终存在的各种专用选项卡上。



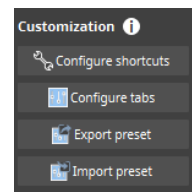
## 未找到您要找的内容？

当您想查找内容但不确定其位置时，请使用右上方的新搜索功能。



## 点击太多了吗？

- 自定义功能区并将您喜欢的功能添加到开始选项卡（文件 > 自定义 > 配置选项卡）
- 自定义快捷方式以立即访问功能（文件 > 自定义 > 配置快捷方式）



## 之前和之后

①

导航光标：

之前：在图标栏和量具菜单中

现在：在快速访问工具栏和检查选项卡中

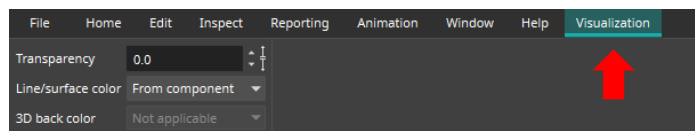


②

上下文功能：

之前：上下文工具栏自由浮动在屏幕上

现在：功能区中的上下文选项卡（例如：在场景树中选择一体积后，会出现可视化上下文选项卡）



## 需要更多的提示和技巧吗？

访问 [www.volumegraphics.com/academy](http://www.volumegraphics.com/academy) 以了解更多有关我们的培训课程的信息。