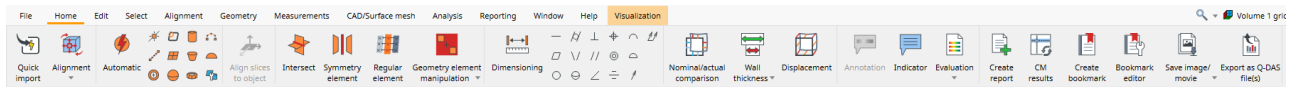


# Descubra cómo utilizar la nueva interfaz de la cinta de opciones

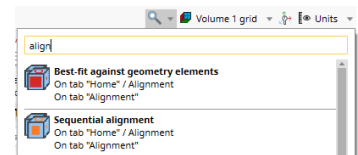
## ¿Por dónde comenzar?

La pestaña **Inicio** proporciona una serie de funciones que son especialmente relevantes para el flujo de trabajo de metrología. Las funciones siguen estando disponibles en las distintas pestañas dedicadas, que siempre están presentes.



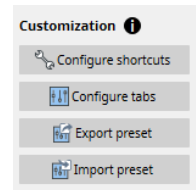
## ¿No ha encontrado lo que busca?

Cuando está buscando algún contenido pero no está seguro de dónde se encuentra, utilice la nueva función de búsqueda arriba a la derecha.



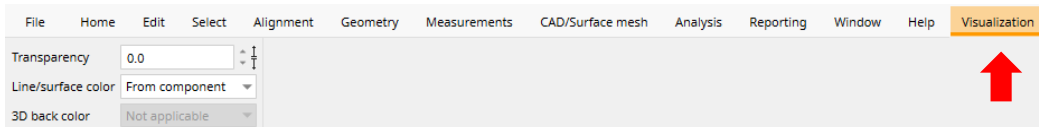
## ¿Demasiados clics?

- Personalice la cinta de opciones y añada sus funciones favoritas a la pestaña **Inicio** (**Archivo > Personalizar > Configurar pestañas**)
- Personalice sus accesos directos para acceder a funciones de inmediato (**Archivo > Personalizar > Configurar accesos directos**)



## Antes y después

- Nueva terminología:  
El "registro" ha sido renombrado "alineación"
- Cursor de navegación:  
Antes: Ubicado en la barra de iconos y el menú **Instrumentos**  
Ahora: Ubicado en la barra de herramientas de acceso rápido y en la pestaña **Seleccionar**
- Funciones contextuales:  
Antes: Barras de herramientas contextuales flotantes en la pantalla  
Ahora: Pestañas contextuales en la cinta de opciones (por ej. la pestaña contextual **Visualización** aparecerá cuando seleccione un volumen en el Árbol de escena)



## ¿Más consejos y trucos?

Visite [www.volumegraphics.com/academy](http://www.volumegraphics.com/academy) para averiguar más sobre nuestros cursos de formación.