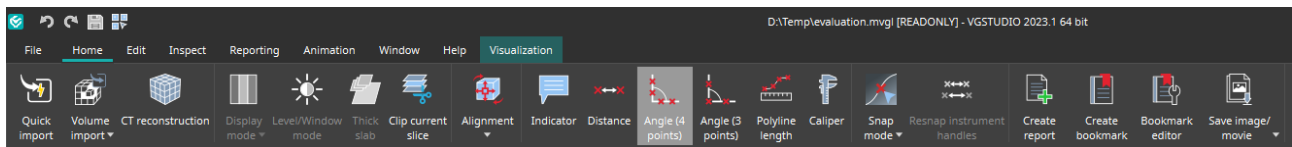


Orientarsi nella nuova interfaccia della barra multifunzione

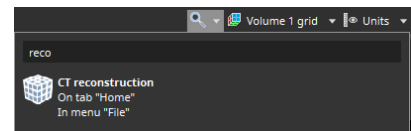
Da dove iniziare?

La scheda **Home** fornisce una raccolta delle funzioni importanti di VGSTUDIO. Le funzioni sono ancora disponibili nelle varie schede dedicate, sempre presenti.



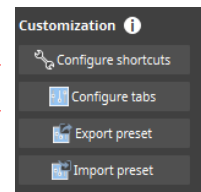
Non riesci a trovare quello che stai cercando?

Quando cerchi un contenuto ma non sei sicuro di dove si trovi, usa la nuova funzione di ricerca in alto a destra.



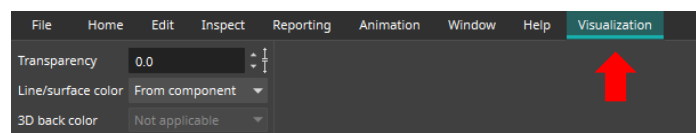
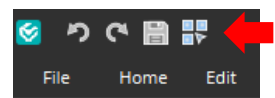
Troppi clic?

- Personalizza la barra multifunzione e aggiungi le tue funzioni preferite alla scheda **Home** (**File** > **Personalizza** > **Configura schede**)
- Personalizza le tue scorciatoie per accedere immediatamente alle funzioni (**File** > **Personalizza** > **Configura scorciatoie**)



Prima e dopo

- ①** Cursore navigazione:
 Prima: Situato nella barra icone e nel menu **Strumenti**
 Adesso: Situato nella barra di accesso rapido e sulla scheda **Ispeziona**
- ②** Funzioni contestuali:
 Prima: Barre degli strumenti contestuali che fluttuano liberamente sullo schermo
 Adesso: Schede contestuali nella barra multifunzione (ad esempio, la scheda contestuale **Visualizzazione** appare quando si seleziona un volume nell'Albero della Scena)



Ti occorrono più suggerimenti e consigli?

Visita www.volumegraphics.com/academy per saperne di più sui corsi di formazione.