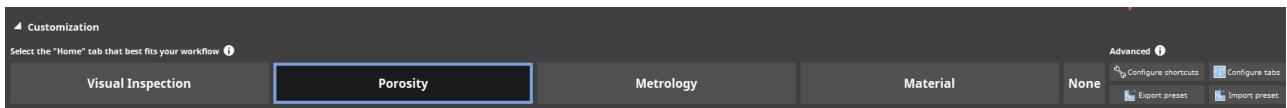


새로운 리본 인터페이스의 소개

인터페이스의 시작

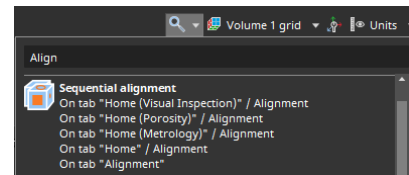
소프트웨어를 열때, 사용자의 작업 흐름과 가장 유사한 **홈** 탭을 선택하세요.

사전 정의된 **홈** 탭은 특정 작업 흐름에 대해 모든 관련 기능을 제공하며 언제든지 변경할 수 있습니다 (**파일 > 시작**) .



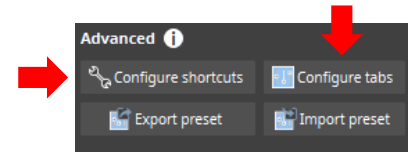
원하는 것을 찾지 못했나요?

원하는 내용이나 기능의 위치를 찾지 못할때, 오른쪽 상단의 새로운 검색 기능을 사용하세요.



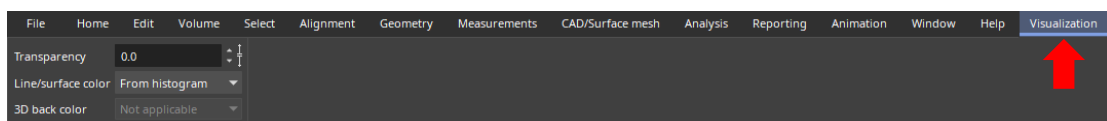
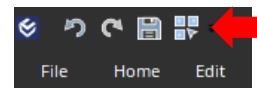
탐색이 복잡할때

- 리본을 사용자 정의하고 자주쓰는 기능을 **홈** 탭에 추가하세요 (**파일 > 탭 구성**)
- 기능에 즉각적으로 접근하기 위해 바로가기를 사용자 정의하세요 (**파일 > 바로가기 구성**)



새로운 점

- ① 새로운 용어 :
" 등록 " 이 " 정렬 " 로 변경되었습니다
" 결함 " 이 " 결함징후 " 로 변경되었습니다
- ② 탐색 커서 :
이전 : 아이콘 막대와 **인스트루먼트** 메뉴에 위치
현재 : 킷 액세스 도구모음과 **선택** 탭에 위치
- ③ 컨텍스트 기능 :
이전 : 독립적으로 분리된 컨텍스트 도구막대
현재 : 리본의 컨텍스트 탭 (예 : **시각화** 컨텍스트 탭은 장면 트리에서 볼륨이 선택되면 나타납니다)



추가 팁과 숨겨진 기능

www.volumegraphics.com/academy 를 방문하여 교육과정 정보를 찾아보세요.