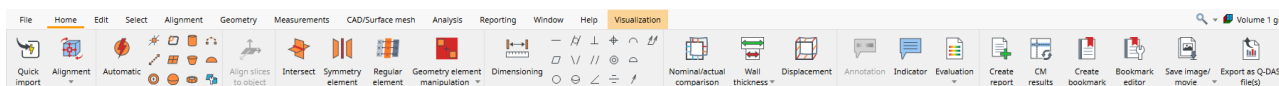


# Познакомьтесь с новым интерфейсом ленты

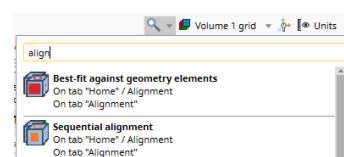
## С чего начать?

Во вкладке **Home** находится ряд функций, которые относятся именно к определенному варианту обработки для метрологии. Функции также доступны в различных соответствующих вкладках, которые всегда отображаются.



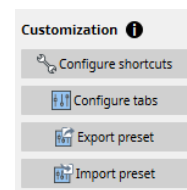
## Не нашли того, что искали?

Если ищете содержание, но не уверены, где его найти, то воспользуйтесь новой функцией поиска сверху справа.



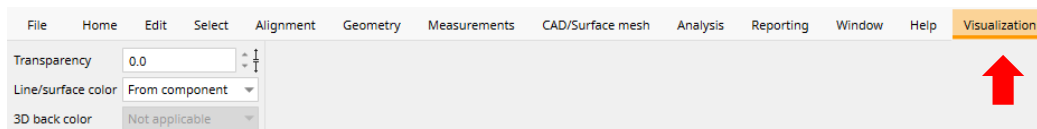
## Слишком много щелчков мышью?

- Персонализируйте ленту и добавляйте избранные функции во вкладку **Home** (**Файл > Персонализировать > Конфигурировать вкладку**)
- Персонализируйте свои сочетания клавиш для быстрого доступа к функциям (**Файл > Персонализировать > Конфигурировать сочетания клавиш**)



## Было и стало

- Новая терминология:  
«Регистрация» переименована в «выравнивание»
- Курсор навигации:  
Было: расположение на панели значков и в меню **Инструменты**  
Стало: расположение на панели средств быстрого доступа во вкладке **Выбрать**
- Контекстные функции:  
Было: контекстные панели средств произвольно располагались на экране  
Стало: контекстные вкладки в ленте (например, контекстная вкладка **Визуализация** появится после выбора объема в дереве сцены)



## Больше советов и подсказок?

Посетите [www.volumegraphics.com/academy](http://www.volumegraphics.com/academy), чтобы узнать больше о наших обучающих курсах.