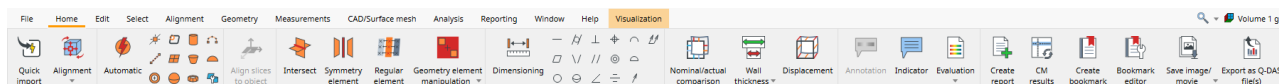


# Orientarsi nella nuova interfaccia della barra multifunzione

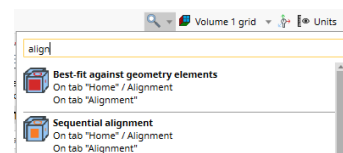
## Da dove iniziare?

La scheda **Home** fornisce una raccolta delle funzioni che sono particolarmente importanti per il flusso di lavoro metrologia. Le funzioni sono ancora disponibili nelle varie schede dedicate, sempre presenti.



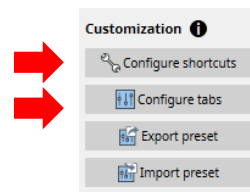
## Non riesci a trovare quello che stai cercando?

Quando cerchi un contenuto ma non sei sicuro di dove si trovi, usa la nuova funzione di ricerca in alto a destra.



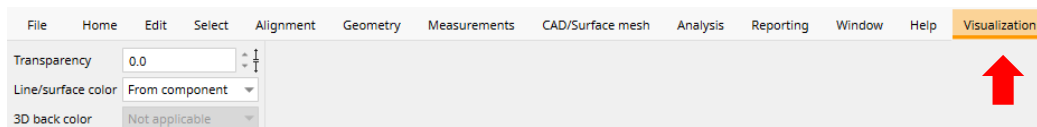
## Troppi clic?

- Personalizza la barra multifunzione e aggiungi le tue funzioni preferite alla scheda **Home** (**File > Personalizza > Configura schede**)
- Personalizza le tue scorciatoie per accedere immediatamente alle funzioni (**File > Personalizza > Configura scorciatoie**)



## Prima e dopo

- Nuova terminologia:**  
"Registrazione" è stata rinominata "allineamento"
- Cursore navigazione:**  
Prima: Situato nella barra icone e nel menu **Strumenti**  
Adesso: Situato nella barra di accesso rapido e sulla scheda **Selezione**
- Funzioni contestuali:**  
Prima: Barre degli strumenti contestuali che fluttuano liberamente sullo schermo  
Adesso: Schede contestuali nella barra multifunzione (ad esempio, la scheda contestuale **Visualizzazione** appare quando si seleziona un volume nell'Albero della Scena)



## Ti occorrono più suggerimenti e consigli?

Visita [www.volumegraphics.com/academy](http://www.volumegraphics.com/academy) per saperne di più sui corsi di formazione.